


MARUNGKO BOOKLET

Gabay sa Pagbasa

Unang Bahagi

1

Inihanda ni:
Teacher Kim Dela Cruz



M m

A a

S s



m →

a

ma →

a →

m

am

s →

a

sa

a →

s

as

ma

am

ma

am

am

ma

sa

sa

as

sa

as

as

PAGSASANAY!



Isulat ang **unang** tunog ng mga sumusunod na larawan.

a

m


s

1.



a

2.



3.



4.



5.



6.



Isulat ang **huling** tunog ng mga sumusunod na larawan.

1.



m

2.



3.



4.



5.



6.



a - ma

ama



ma - ma

mama



am

am



sa - ma

sama

sa - sa - ma

sasama

sa-ma - sa-ma

sama-sama



a - sa

asa

a - a - sa

aasa



ma - sa

masa



ma - sa - ma

masama



ma → m

mam →

sa → m

sam

ma → s

mas

sa → s

sas

mam

sam

mam

sam

sam

mam

sas

sas

mas

sas

mas

mas

mam

mam



Sam

Sam



a - sam

asam

a - sam - a - sam

asam - asam



ang



ang mama



ang ama



ang am



sasama ang



masa ang



masama ang



asam-asam ang



sa



Sa ama ang



Sa



sasama ang



Sa



ang am.



Masama sa



ang



Mamasa-masa ang



Masama ang



Kulayan ang isang bituin tuwing makakatapos basahin mula sa titik na inaaral.

Mas aasa ang



Sasama ang



sa



Sasama sa mama.



Ang ama ang sasama.



Sama-sama ang masa.

PAGSASANAY!



Bilugan ang tamang larawan ayon sa salita na nasa kaliwa.

1. ama			
2. mam			
3. masama			
4. sama-sama			
5. masa			
6. am			
7. asa			

PAGSASANAY!



Isulat ang nawawalang pantig upang mabuo ang mga salita.



1. ma ma



2. a _____



3. sa _____



4. ma _____



5. masa _____



6. a _____



I i

O o



i	→	m	im
i	→	s	is
s	→	i	si
m	→	i	mi

o	→	m	om
o	→	s	os
s	→	o	so
m	→	o	mo

mi is im

si im mi

is si im

mi im si

so mo om

os so mo

mo os so

om om os

<p>i - sa i - i - sa</p>	<p>isa iisa</p>	
<p>mi - sa</p>	<p>misa</p>	
<p>ma - mi</p>	<p>mami</p>	
<p>si - si ma - si - si</p>	<p>sisi masisi</p>	
<p>ma - is</p>	<p>mais</p>	
<p>a - mo ma - a - mo</p>	<p>amo maamo</p>	
<p>a - so</p>	<p>aso</p>	
<p>o - so</p>	<p>oso</p>	
<p>ma - so</p>	<p>maso</p>	

mi



m

mim

si



m

sim

mi



s

mis

si



s

sis

mo



m

mom

so



m

som

mo



s

mos

so



s

sos

mim

sis

sim

mis

sim

mis

sim

sis

mim

mim

mis

sis

mom

sos

som

sos

mos

sos

som

mom

mos

mos

som

mom

a - sim ma - a - sim	asim maasim	
mi - sis	misis	
mis - mo	mismo	

PAGSASANAY!



Biglang ang angkop na salita ayon sa larawan na nasa kaliwa.

1.		masa	MASO
2.		aso	oso
3.		masi	mais
4.		amo	ama
5.		aso	asa
6.		misi	misa



mga



ang aso



mga aso



ang mais




mga mais




maasim ang miso



maasim ang mga miso



Ang Mga Aso




Si Ami ang aso. Si Mimi ang aso.
 Maamo ang mga aso.
 Sasama-sama ang mga aso sa amo.
 Isama mo ang mga aso.
 Si Simo ang amo.



Pag-usapan natin ang tula!

1. *Sino ang amo ng mga aso?*
 - a. *Sisa*
 - b. *Simo*
 - c. *Mimo*
2. *Ilang aso ang nabanggit sa tula?*
 - a. *isa*
 - b. *dalawa*
 - c. *Tatlo*
3. *Ano ang mga pangalan ng mga aso?*
 - a. *Sami at Ami*
 - b. *Mimosa at Sisa*
 - c. *Ami at Mimi*
4. *Ano ang gagawin sa mga aso?*
 - a. *isasama*
 - b. *makikipaglaro*
 - c. *pakakainin*
5. *Iguhit ang lugar na sa tingin mo ay pupuntahan nila.*



PAGSASANAY!



Punan ng nawawalang titik upang mabuo ang mga sumusunod na salita.

1.  ama

7.  is _

2.  m _ ma

8.  _ so

3.  mas _

9.  ma _ a

4.  ma _ s

10.  masa _ a

5.  m _ mi

11.  as _

6.  as _ m

12.  s _ si

PAGSASANAY!



Isulat ang "ang" o "mga" ayon sa larawan sa kanan.

1.

mga maso



2.

_____ oso



3.

_____ misis



4.

_____ amo



5.

_____ mami



6.

_____ aso



7.

_____ misa



B b



b →

a

ba

b →

i

bi

b →

o

bo

a →

b

ab

i →

b

ib

o →

b

ob

bo

bi

ba

ba

bo

bi

bi

ba

bo

ab

ob

ib

ob


ib

ab

ib

ab

ob

<p>ba - ba ba - ba - ba ma - ba - ba</p>	<p>baba bababa mababa</p>	
<p>ba -so</p>	<p>baso</p>	
<p>ba - sa ba - ba - sa ma - ba - sa</p>	<p>basa babasa mabasa</p>	
<p>i - ba i - ba - i - ba</p>	<p>iba iba - iba</p>	
<p>ba - o</p>	<p>bao</p>	
<p>sa - ba</p>	<p>saba</p>	
<p>sa - bi sa - bi - sa - bi ma - sa - bi</p>	<p>sabi sabi-sabi masabi</p>	
<p>bi - sa ma - bi -sa</p>	<p>bisa mabisa</p>	
<p>a - bo</p>	<p>abo</p>	

si - ba
ma - si - ba

siba
masiba



bi - bo

bibo



sim - ba

simba



sam - ba

samba



b

- a
- i
- o

m

s

b

ba

bam

bas

bab

bi

bim

bis

bib

bo

bom

bos

bob

m

- ab
- ib
- ob

mab
mib
mob

sab
sib
sob

Maasim ang Miso!

Maasim.

Mami ba?

Am ba?

Mais ba?

Saba ba?

Miso!

Iba ang miso!

Maasim ang miso!

Masiba ang oso sa maasim.

Si Bimbo ang oso. Sa oso ang miso.



Pag-usapan natin ang tula!

- Anong pagkain ang maasim?*
 - mami*
 - soba*
 - miso*
- Kanino ang maasim na miso?*
 - kay Bambi*
 - kay oso*
 - kay Bimbo*
- Paano nalaman na kay Bimbo ang miso?*
 - dahil mahilig siya sa maasim*
 - dahil mahilig siya sa miso*
 - dahil masiba ang oso*

PAGSASANAY!



Piliin ang pantig na kukumpleto sa salita. Isulat ang sagot sa patlang.



1. bi bo



2. sam _____



3. a _____



4. _____ sa



5. ba _____



6. ba _____



7. ba _____



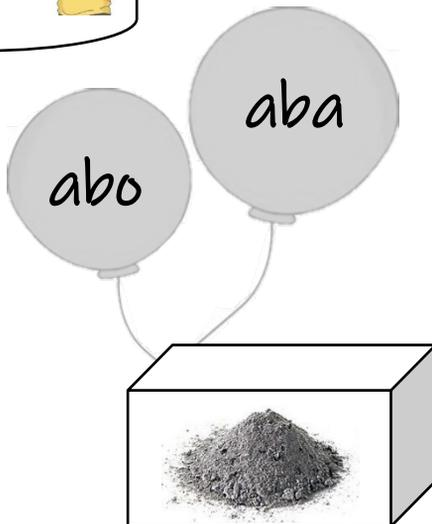
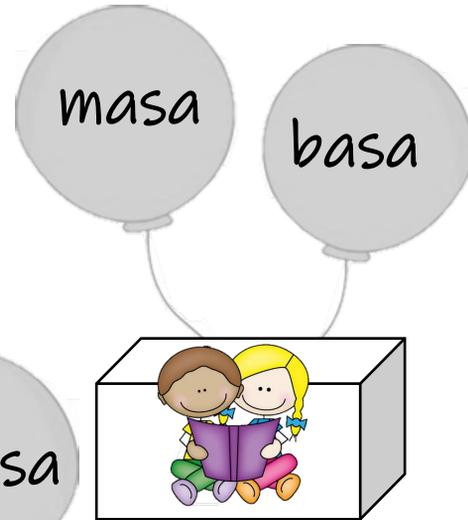



8. a _____



PAGSASANAY!



Kulayan ang lobo na may angkop na salita para sa larawan



PAGSASANAY!



Piliin ang mga salitang angkop sa bawat larawan. Isulat ang sagot sa patlang.

amo

saba

bibo

asam

mami

mais

iba

mabisa

baso

simba

✓ sisi

isa

1.



sisi

7.



2.



8.



3.



9.



4.



10.



5.



11.



6.



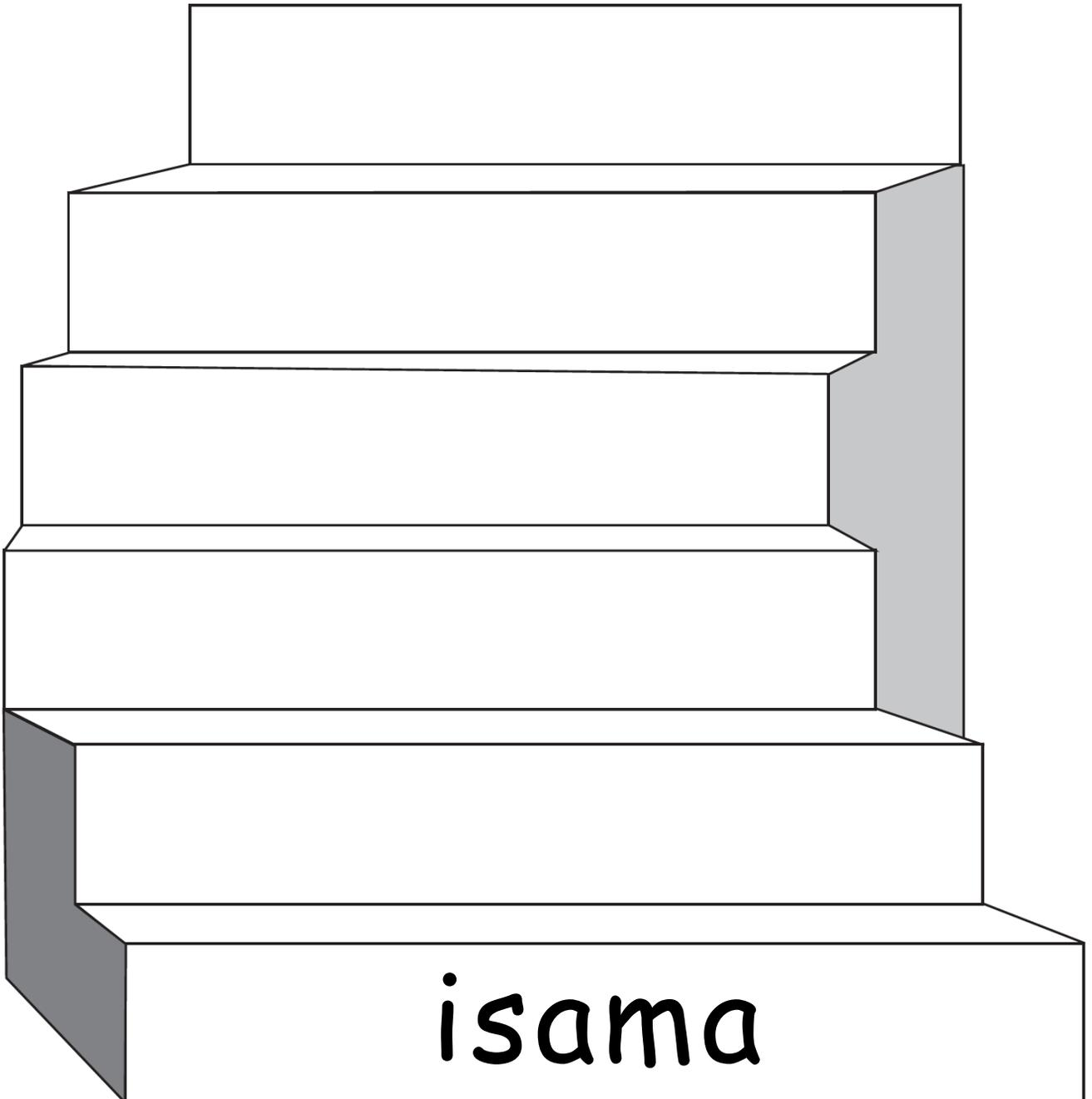
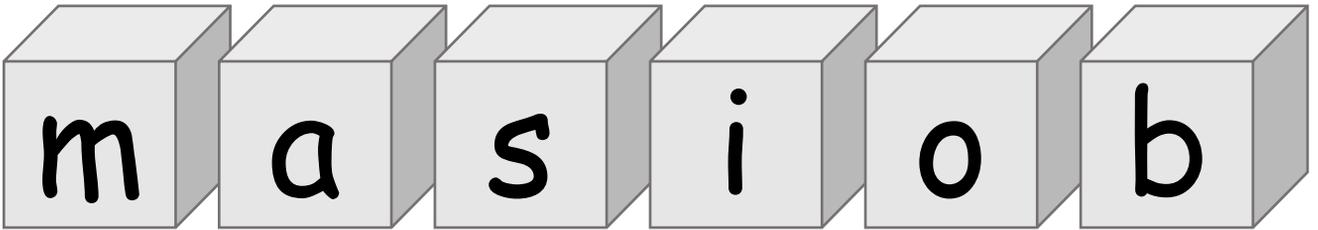
12.



PAGSASANAY!



Bumuo ng mga salita gamit ang mga titik sa ibaba. Maaaring umulit ang mga titik. Isulat ang sagot sa mga hakbang ng hagdanan.



Kulayan ang larawan ayon sa mga sumusunod:

m = itim ■
i = dilaw ■

a = kayumanggi ■
o = asul ■

s = luntian ■
b = lila ■

